# Pavage cm ou M1

| | | |
|---|---|---|
|  prendre une feuille rectangulaire |  Tracer une ligne polygonale de 1 à 2 | 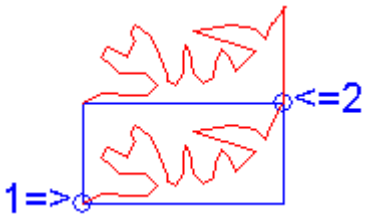 découpez suivant le chemin tracé et le coller sur l'extrémité supérieure |
| | 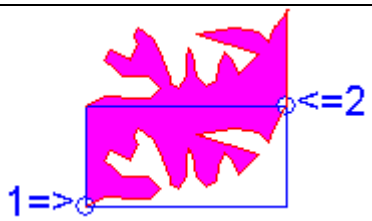 Voici votre pavé colorié en rose | |

Le remplissage du plan se fera par des translations et des symétries :